


MANUAL DO WHATSAPP



MANDAR ÁUDIO



**1º CLICAR
NO ÍCONE**



**2º ESCOLHER PARA
QUEM MANDAR O ÁUDIO
E CLICAR NO NOME DO
ESCOLHIDO.**




**3º SEGURAR O
BOTÃO E FALAR.**

OU

**SEGURAR O BOTÃO E
ARRASTAR PARA CIMA E
FALAR SEM SEGURAR E
DEPOIS DE FALAR E SÓ
CLICAR DA SETA.**



FAZER LIGAÇÃO

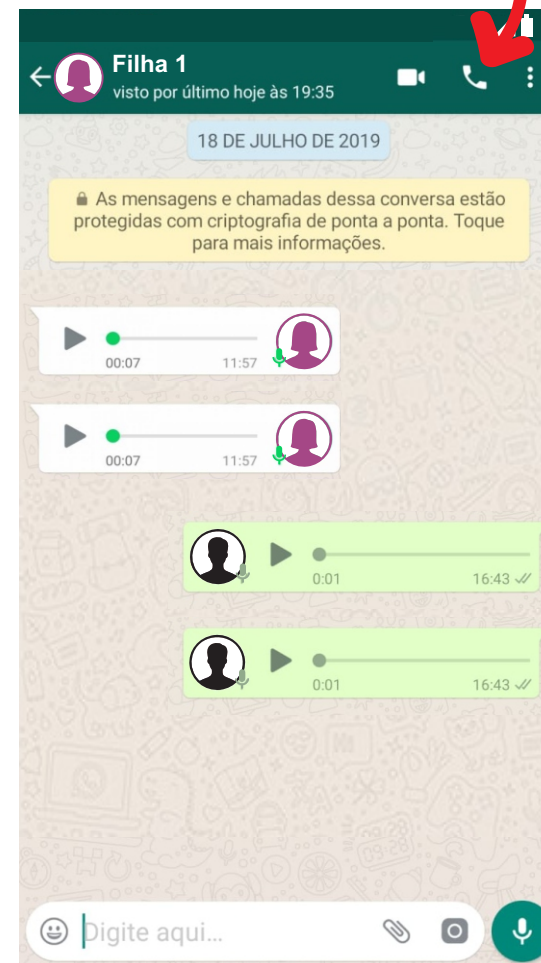


**1º CLICAR
NO ÍCONE**



**2º ESCOLHER PARA
QUEM LIGAR E DEPOIS
CLICAR NO NOME DO
ESCOLHIDO.**

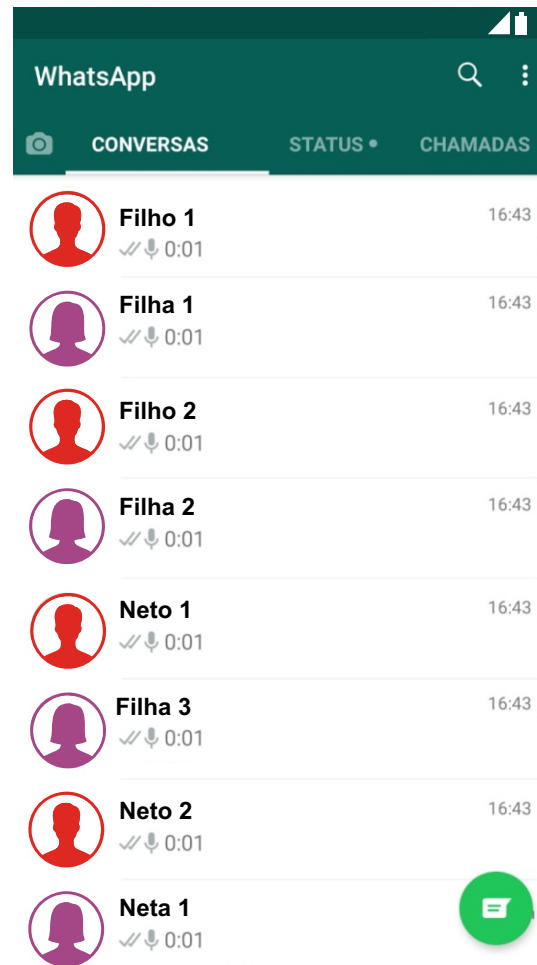
**3º APERTAR PARA FAZER
LIGAÇÃO.**



FAZER CHAMADA DE VÍDEO



**1º CLICAR
NO ÍCONE**




**2º ESCOLHER PARA
QUEM LIGAR E DEPOIS
CLICAR NO NOME DO
ESCOLHIDO.**

**3º APERTAR PARA FAZER
CHAMADA DE VÍDEO.
VER A PESSOA NA LIGAÇÃO.**



LER MENSAGEM OU OUVIR ÁUDIO



**1º CLICAR
NO ÍCONE**

**2º CLICAR ONDE TEM A
BOLINHA VERDE.**

8

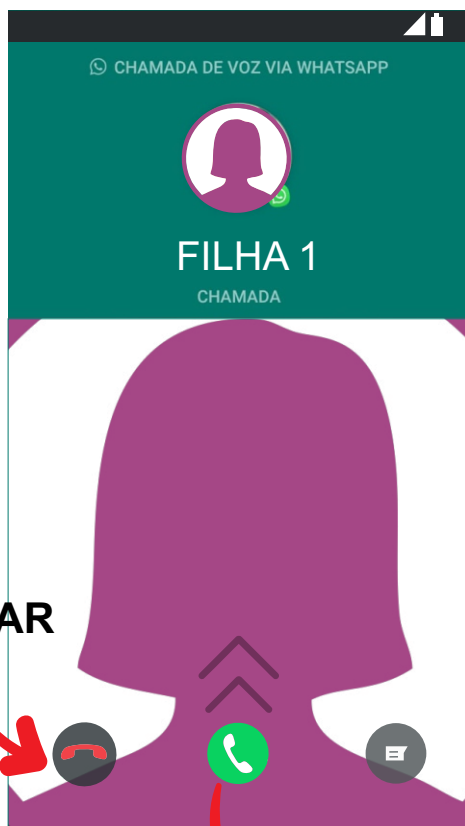


**3º CLICAR NA SETA
PARA OUVIR O ÁUDIO.**

ATENDER LIGAÇÃO OU VÍDEO (VER A PESSOA)



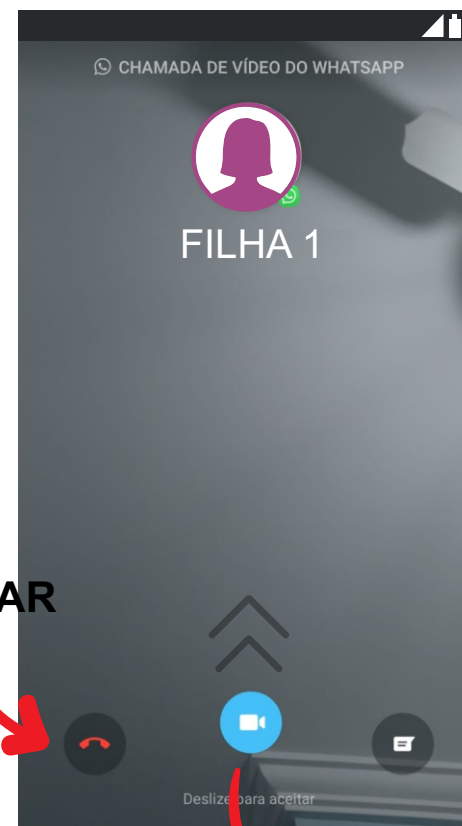
PARA DESLIGAR



**1º ARRASTAR A BOLINHA
PARA CIMA PARA ATENDER
A LIGAÇÃO**



PARA DESLIGAR




**1º ARRASTAR A BOLINHA
PARA CIMA PARA VER A PESSOA.**




MANDAR FOTO



1º CLICAR NA CÂMERA PARA MANDAR FOTO.



2º APONTAR O CELULAR NA DIREÇÃO DO "OBJETO" DEPOIS CLICAR NO CIRCULO.



3º CLICAR NA SETA PARA MANDAR A FOTO.

SAIR DE UMA CONVERSA

**1º CLICAR NA SETA QUE
ESTA DO LADO DA FOTO.**



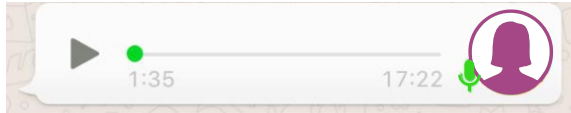
O QUE É ISSO?



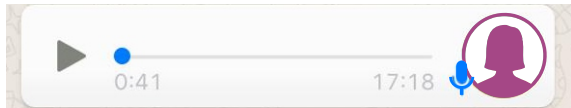
WHATSAPP (ZAP ZAP)



BOTÃO PARA MANDAR ÁUDIO



ÁUDIO NÃO OUVIDO (VERDE)



ÁUDIO OUVIDO (AZUL)



Filha 1
✓ 0:01

16:43

3

VOCÊ RECEBEU UMA MENSAGEM



BOTÃO PARA FAZER CHAMADA DE VÍDEO (VER A PESSOA)



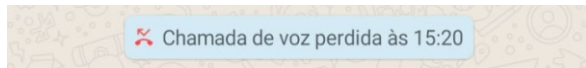
BOTÃO PARA FAZER LIGAÇÃO



A PESSOA VIU A MENSAGEM



A PESSOA AINDA NÃO VIU A MENSAGEM



A PESSOA LIGOU E VOCÊ NÃO ATENDEU